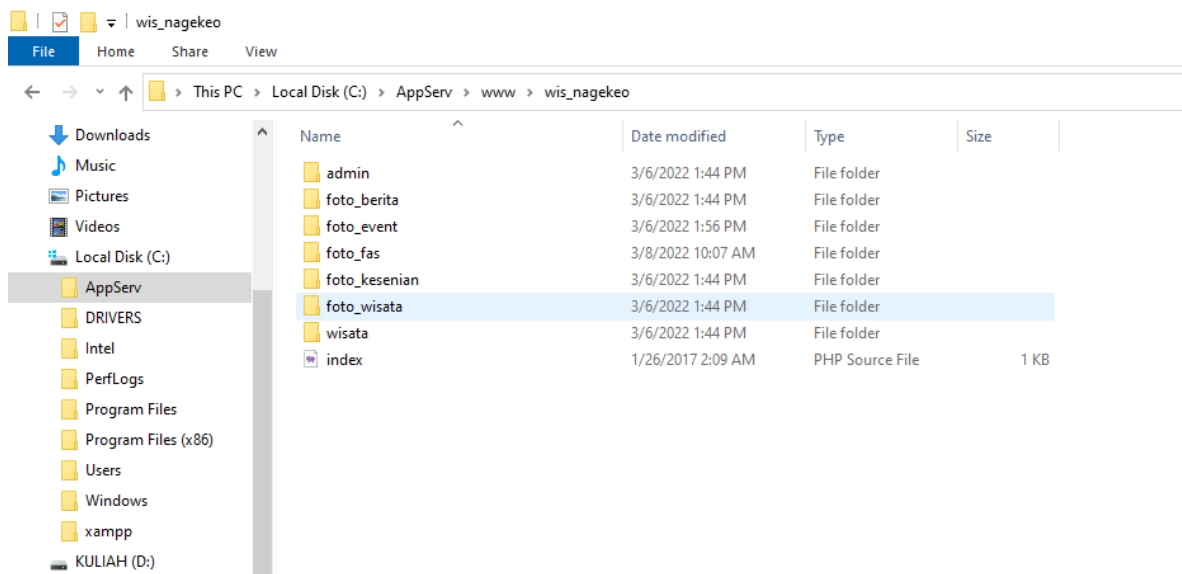


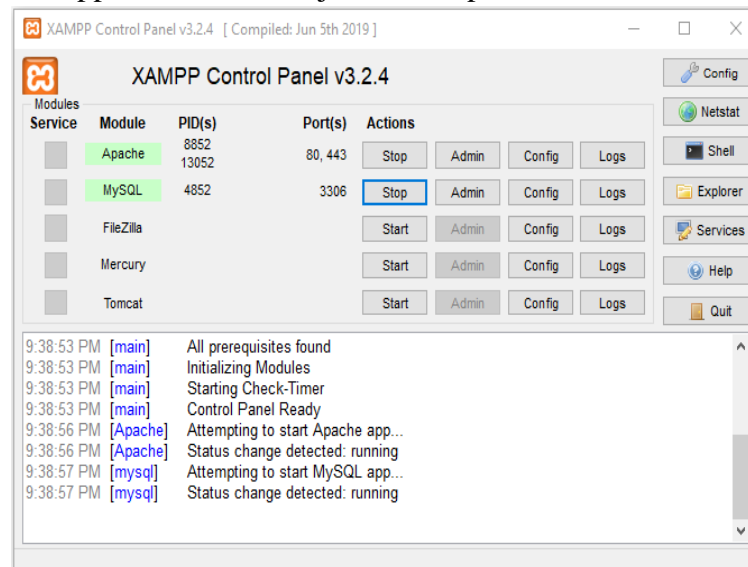
CARA MENJALANKAN PROGRAM

Perancangan dan Implementasi Sistem Informasi pariwisata di Kabupaten Nagekeo Berbasis Website

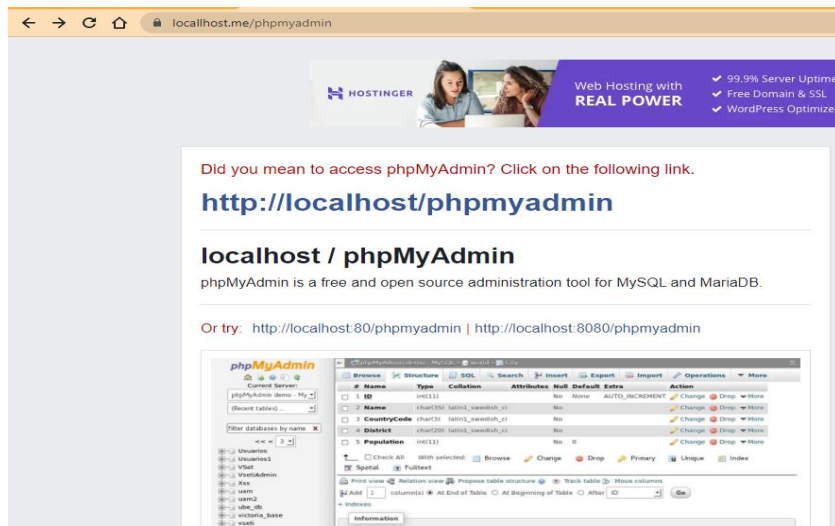
1. Langkah pertama yaitu folder wis_nagekeo berisi file program wis_nagekeo di-copy ke directory c:\appserv\www



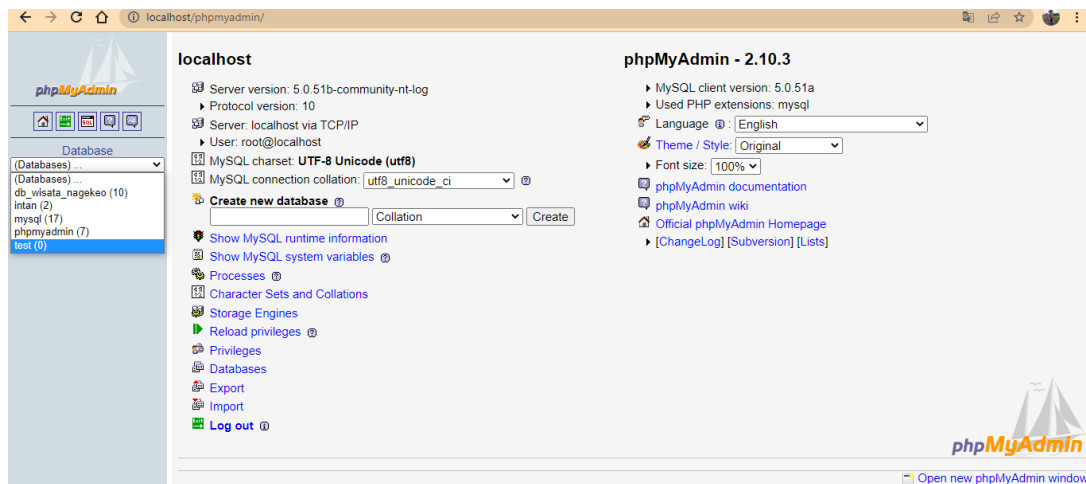
2. Jalankan aplikasi Appserv. Kemudian jalankan Apache web server dan mysql database



3. Jalankan browser google chrom / bebas untuk akses database php myAdmin masukan DNS server <http://localhost/phpmyadmin>



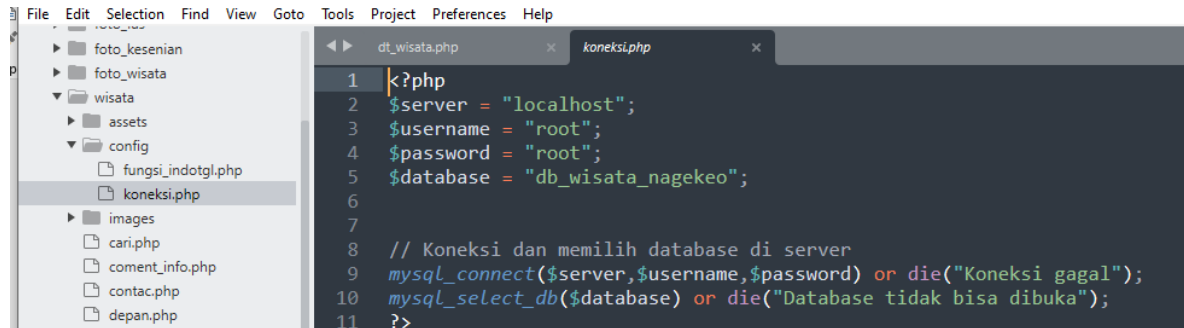
Pada halaman phpmyadmin, klik ling http. Maka akan di arahkan ke halaman Home Database php myadmin



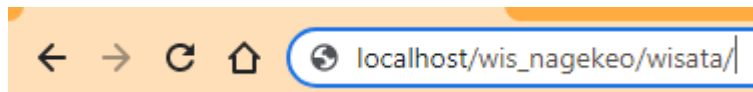
Buat database baru, masukan nama db_wisata_nagekeo/ bebas. Konfigurasi pada direktory c:\appserv\mysql\data\db_wisata_nagekeo, folder Connections import db_wisata_nagekeo.

4. Jalankan text editor sublime text / bebas. untuk konfigurasi database

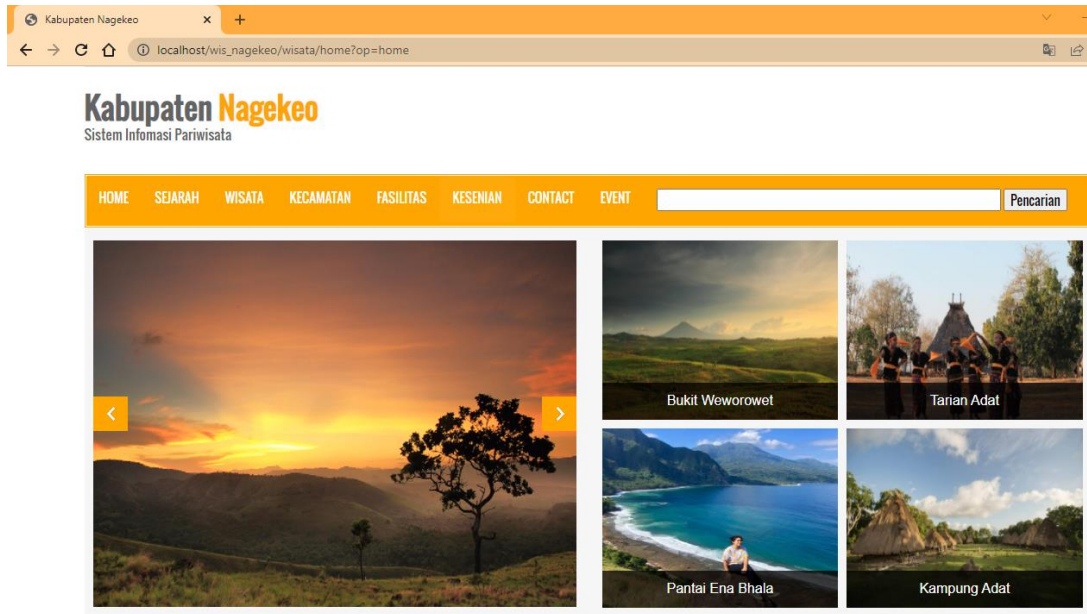
Seperti pada gambar dibawa, open file folder pada text editor pilih direktori folder wisata



5. Setelah file koneksi.php pada MySql/database, telah berhasil selanjutnya kita mengakses web yang telah dihosting dengan mengakses dns web server apache yaitu: localhost/wisata

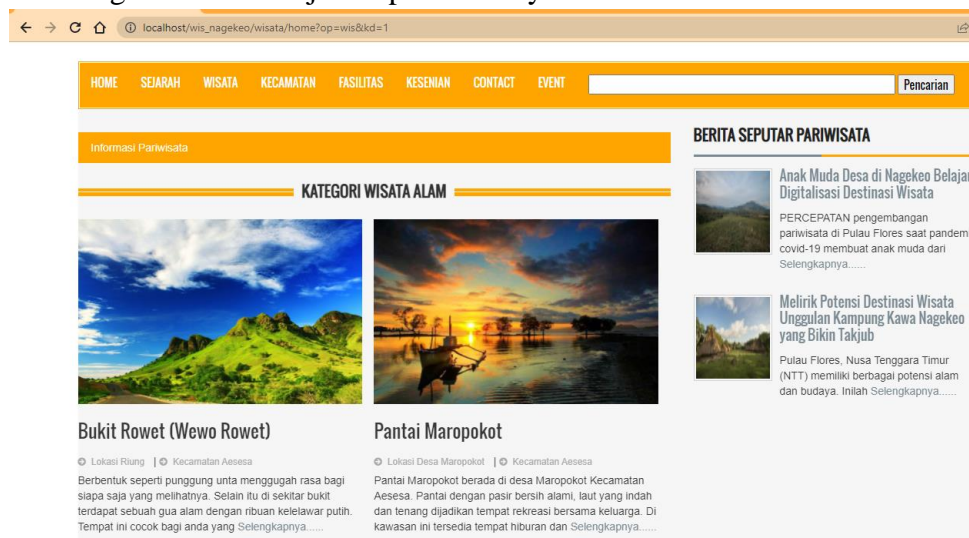


6. Selanjutnya setelah masuk ke halaman utama, maka tampilan pada saat dijalankan seperti gambar dibawah



Setelah pengunjung web sudah memasuki sistem, pengunjung juga bisa melihat menu sejarah, menu wisata, menu kecamatan, menu fasilitas, menu kesenian, menu contact dan menu event

7. Pada halaman menu wisata terdapat wisata alam, wisata budaya, wisata bahari
Gambar dibawah merupakan salah satu tampilan dari wisata yaitu wisata budaya yang disertakan dengan DNS menuju tempat lokasinya.



yang dilakukan admin sebelum memasuki sistem admin dengan memasukan user name dan password

user name : admin

password : admin



Setelah memasukkan user name dan passwod selanjutnya admin akan diarahkan pada tampilan sistem, seperti pada gambar dibawah



8. Tampilan sistem untuk input data wisata

Data Wisata

Input Data wisata

Nama wisata:

Nama Kategori: [Tambah Kategori](#)

Nama Kecamatan: [Tambah Kecamatan](#)

Alamat:

Keterangan:

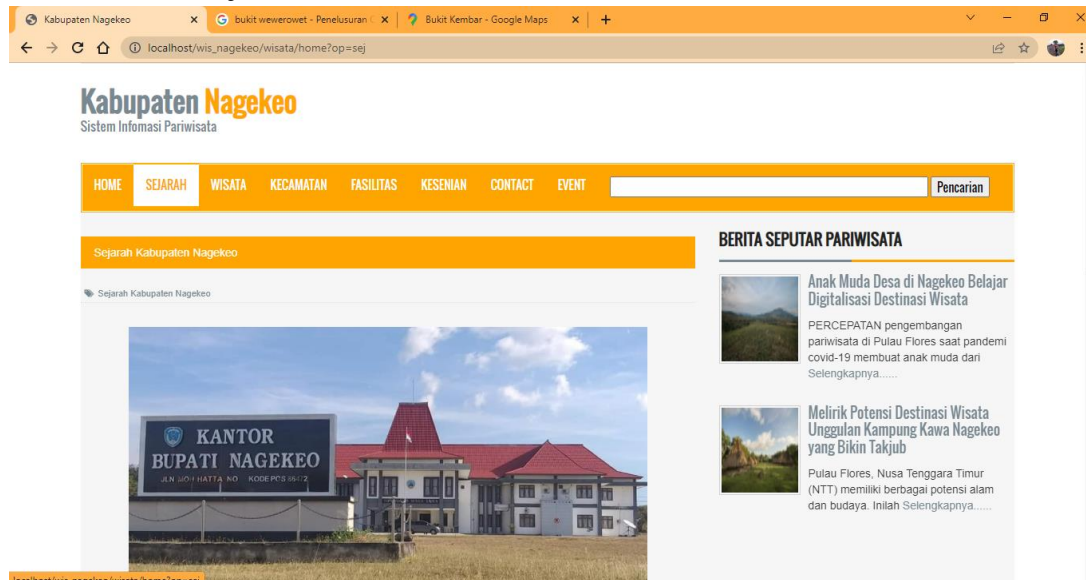
Gambar: No file chosen

Daftar Informasi Objek Wisata

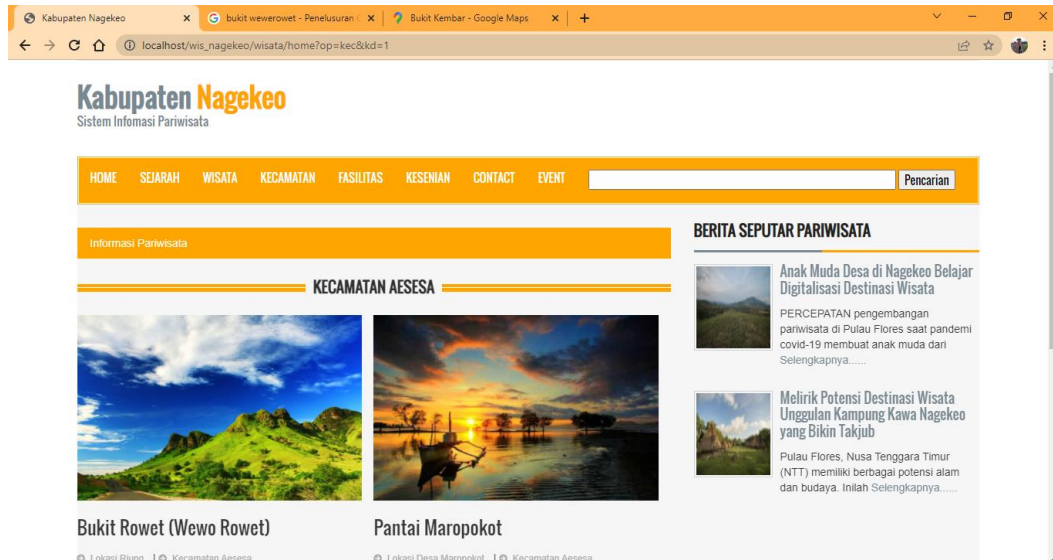
No	Nama wisata	Kategori	Proses
1	Bukit Rowet (Wewo Rowet)	Wisata Alam	Edit Delete
2	Pantai Maropokot	Wisata Alam	Edit Delete
3	Pantai Kota Jogo	Wisata Alam	Edit Delete
4	Pantai Ena Bhala	Wisata Alam	Edit Delete

Semua input data dari data kategori, data jenis, data wisata, data fasilitas, data komentar, data event dan data berita. Hanya perlu memilih menu mana yang perlu ditambahkan pada sistem.

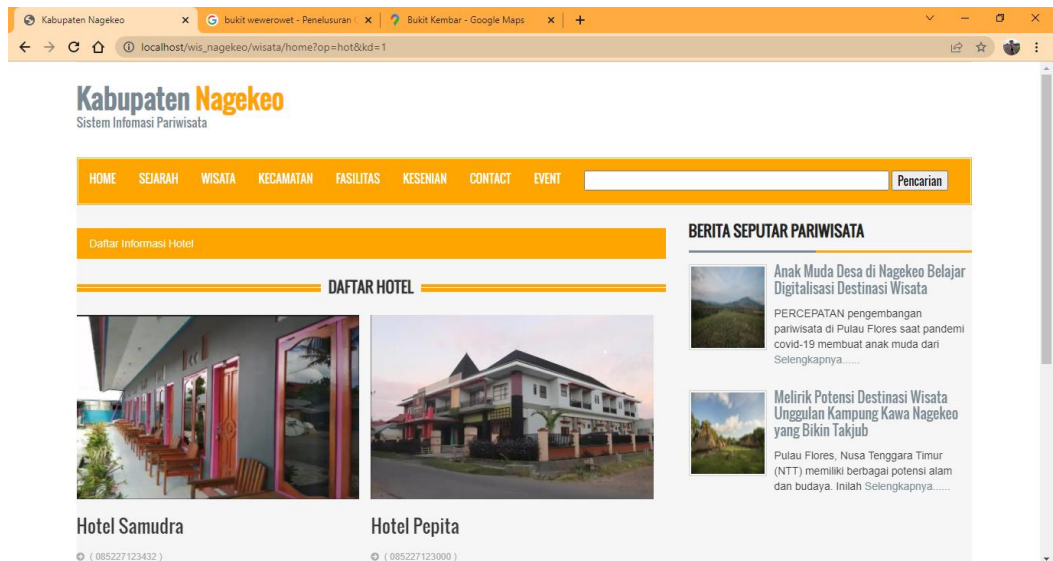
9. Pada Halaman sejarah



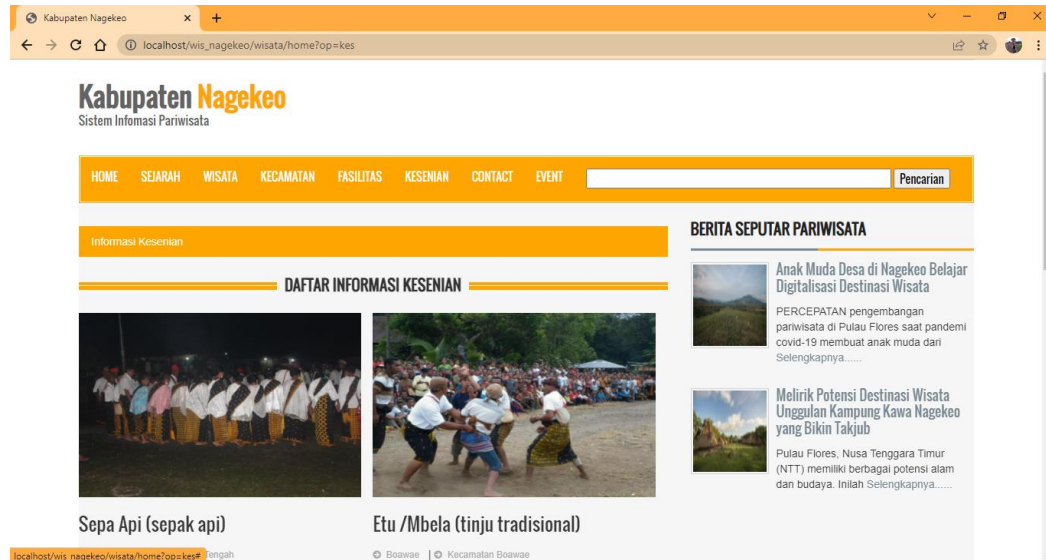
10. Halaman menu kecamatan



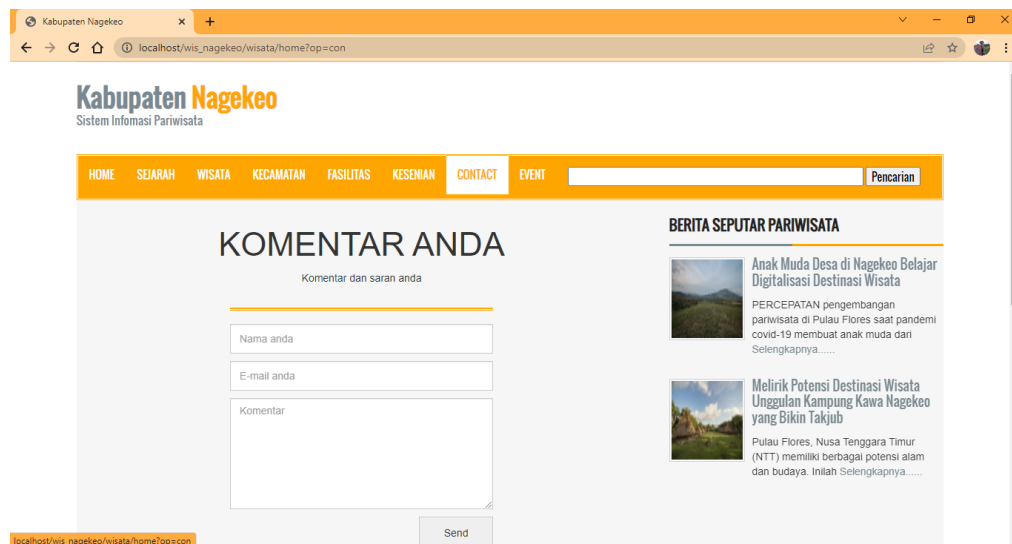
11. Halaman menu fasilitas



12. Halaman menu kesenian



13. Halaman menu contact



14. Halaman menu event

